



قدم به قدم، همراه دانشجو...

WWW.GhadamYar.Com

جامع ترین و به روزترین پرتال دانشجویی کشور (پرتال دانش)
با ارائه خدمات رایگان، تحصیلی، آموزشی، رفاهی، شغلی و...
برای دانشجویان

- (۱) راهنمای ارتقاء تحصیلی. (کاردانی به کارشناسی، کارشناسی به ارشد و ارشد به دکتری)
- (۲) ارائه سوالات کنکور مقاطع مختلف سالهای گذشته، همراه پاسخ، به صورت رایگان
- (۳) معرفی روش های مقاله و پایان نامه نویسی و ارائه پکیج های آموزشی مربوطه
- (۴) معرفی منابع و کتب مرتبط با کنکورهای تحصیلی (کاردانی تا دکتری)
- (۵) معرفی آموزشگاه ها و مراکز مشاوره تحصیلی معتبر
- (۶) ارائه جزوات و منابع رایگان مرتبط با رشته های تحصیلی
- (۷) راهنمای آزمون های حقوقی به همراه دفترچه سوالات سالهای گذشته (رایگان)
- (۸) راهنمای آزمون های نظام مهندسی به همراه دفترچه سوالات سالهای گذشته (رایگان)
- (۹) آخرین اخبار دانشجویی، در همه مقاطع، از خبرگزاری های پربازدید
- (۱۰) معرفی مراکز ورزشی، تفریحی و فروشگاه های دارای تخفیف دانشجویی
- (۱۱) معرفی همایش ها، کنفرانس ها و نمایشگاه های ویژه دانشجویی
- (۱۲) ارائه اطلاعات مربوط به بورسیه و تحصیل در خارج و معرفی شرکت های معتبر مربوطه
- (۱۳) معرفی مسائل و قوانین مربوط به سربازی، معافیت تحصیلی و امریه
- (۱۴) ارائه خدمات خاص ویژه دانشجویان خارجی
- (۱۵) معرفی انواع بیمه های دانشجویی دارای تخفیف
- (۱۶) صفحه ویژه نقل و انتقالات دانشجویی
- (۱۷) صفحه ویژه ارائه شغل های پاره وقت، اخبار استخدامی
- (۱۸) معرفی خوابگاه های دانشجویی معتبر
- (۱۹) دانلود رایگان نرم افزار و اپلیکیشن های تخصصی و...
- (۲۰) ارائه راهکارهای کارآفرینی، استارت آپ و...
- (۲۱) معرفی مراکز تایپ، ترجمه، پرینت، صحافی و ... به صورت آنلاین
- (۲۲) راهنمای خرید آنلاین ارزی و معرفی شرکت های مطرح
- (۲۳)



WWW.GhadamYar.Ir

WWW.PortaleDanesh.com

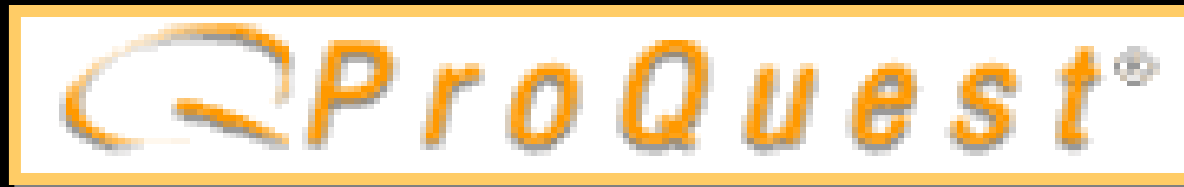
WWW.GhadamYar.Org

۰۹۱۲ ۳۰۹۰۱۰۸

باما همراه باشید...
WWW.GhadamYar.com

۰۹۱۲ ۰۹ ۰۳ ۸۰۱

راهنمای استفاده از پرو کوئست



بانک اطلاعاتی

تهیه: احمد عباسی

ahmadabasi1385@gmail.com

c.2003 - DLSU How to Use ProQuest

پروکوئست چیست؟

- بانک اطلاعاتی اینترنتی که توسط سیستم کتابداران پایگاه **DLSU** به اشتراک نهاده است.
- شامل 25 بانک اطلاعاتی که مهمترین آن عبارتند از:

- حسابداری
- آموزشهای فنی و شغلی
- علوم کلی و کاربردی
- تجارت
- کامپیوتر

- علوم اجتماعی
- مخابرات
- صنعت و تجارت
- هنر
- علوم انسانی
- فصلنامه های مذهبی
- منافع عمومی

منابع پروکوئست شامل:

- خلاصه و متن کامل پایان نامه ها و رساله ها
- متن کامل مقالات
- تصاویر
- عکس مطالب به صورت pdf

راه دسترسی به سایت پروکوئست

1 به صورت مستقیم به سایت پروکوئست

2 نام سایت پروکوئست در آدرس بار می نویسیم.



به صفحه اصلی
پروکوئست وارد شوید.

c.2003 - DLSU How to Use ProQuest

لیست اصلی پروکوئست

Address: <http://proquest.umi.com/pqdweb?ReqType=301&UserId=IPAuto&Passwd=IPAuto&JSEnabled=1&TS=1064222422>

ProQuest® [Help](#)

Databases

Select the database(s) you would like to search, then click [Continue](#)

[Clear databases](#)

- ☒ [ABI/INFORM Dateline](#)
Business, Economics: local and regional business publications
 Search a unique resource focusing on hard-to-find local and regional business news coverage of large corporations, privately held companies, local start-ups, executive profiles, marketing, finance, and industry news. Provides access to business information not typically found in national news sources. Contains news and analysis, information on local markets, and more gathered from major business tabloids, magazines, daily newspapers, wire services, and city, state, and regional business publications.
 Coverage: 1985-current | [View titles](#)
- ☒ [ABI/INFORM Global](#)
Business, Finance, Economics: journals, company profiles, Wall Street Journal
 Most scholarly and comprehensive way to explore and understand business research topics. Search nearly 1800 worldwide business periodicals for in-depth coverage of business and economic conditions, management techniques, theory, and practice of business, advertising, marketing, economics, human resources, finance, taxation, computers, and more. Expanded international coverage. Fast access to information on 60,000+ companies with business and executive profiles. Now includes The Wall Street Journal. [more info...](#)
 Coverage: 1971 - current | [View titles](#)
- ☒ [ABI/INFORM Trade & Industry](#)

Start | [proquest orientation](#) | <http://proquest.umi.com/pqdweb?ReqType=301&UserId=IPAuto&Passwd=IPAuto&JSEnabled=1&TS=1064222422>

صفحه بعدی مربوط به دو طریق دسترسی به پروکوئست می باشد.

c.2003 - DLSU How to Use ProQuest

چگونگی استفاده از لیست اصلی پروکوئست

لیست اصلی پروکوئست

The screenshot shows the ProQuest website's database selection page. The browser window has a menu bar (File, Edit, View, Favorites, Tools, Help) and a toolbar with buttons for Edit, Discuss, Links, and Custom. The address bar shows a URL from proquest.umi.com. The main content area is titled 'Databases' and includes a 'Continue' button. Below this, there are three database options, each with a checkbox and a description:

- ☒ **ABI/INFORM Dateline**
Business, Economics: local and regional business publications
Search a unique resource focusing on hard-to-find local and regional business news coverage of large corporations, start-ups, executive profiles, marketing, finance, and more. Contains news and analysis, information on wire services, and city, state, and regional business.
Coverage: 1985-current | [View titles](#)
- ☒ **ABI/INFORM Global**
Business, Finance, Economics: journals, comp...
Most scholarly and comprehensive way to explore... in-depth coverage of business and economic conditions, human resources, finance, taxation, computers, and business and executive profiles. Now includes The...
Coverage: 1971 - current | [View titles](#)
- ☒ **ABI/INFORM Trade & Industry**

Annotations on the screenshot include:

- A yellow box at the top right says: 'یا کلیک بر روی گزینه ادامه کلیک کنید.' (Click on the option or click continue).
- A green box on the right says: 'برای دیدن پایگاههای اطلاعاتی بیشتر کشور را پایین بیاورید.' (To see more information databases, scroll down the country).
- A red box in the center says: '1. یکی از بانک های اطلاعاتی را انتخاب و بر روی آن کلیک کنید.' (1. Select one of the information databases and click on it).
- A yellow box at the bottom right says: 'به صفحه جستجو وارد شوید.' (Go to the search page).

c.2003 - DLSU How to Use ProQuest

گزینه های جستجو در پروکوئست

استفاده از گزینه های جستجو

جستجوی منشورات

راهنمای موضوعات

جستجوی پیشرفته

جستجوی ساده

یافتن آسان آخرین و یا شماره های قبلی روزنامه ها و مجلات.

یافتن مقاله از طریق دسته بندی موضوعات مرتبط.

جستجو از طریق گزینه های متغیر AND, OR, and NOT و....

ساده ترین راه برای یافتن اطلاعات.

بعدی جستجوی ساده

c.2003 - DLSU How to Use ProQuest

گزینه های جستجو در پروکوئست

browse the subject directory.' A black arrow points from the 'Basic Search' button to a green text box. The text box contains the Persian text 'برای جستجوی ساده بر این گزینه کلیک کن.' The bottom of the browser window shows the Windows taskbar with the Start button, several application icons, and the system clock showing '5:42 PM'."/>

Topic Guide - Microsoft Internet Explorer

File Edit View Favorites Tools Help

Back Forward Stop Refresh Home Search Favorites History Mail Print Edit Discuss Links Custr

Address <http://proquest.umi.com/pqdweb?RQT=460&TS=1064395613&clientId=47883> Go

ProQuest® Help

Basic Search Advanced Search Topic Guide Publication Search Marked List : 0 articles Language: English

Databases selected: Multiple databases...

Topic Guide

Find Term

Lookup a ProQuest topic by entering a term above -OR- [browse the subject directory](#).

Copyright © 2003 ProQuest

Done Internet

Start August 2003 ... Microsoft Pow... Topic Guid... 5:42 PM

c.2003 - DLSU How to Use ProQuest

چگونه از جستجوی ساده استفاده کنیم.

1. کلمات یا عبارت مورد نظر را اینجا وارد کنید.

2. بر روی این قسمت کلیک کنید تا بانک اطلاعاتی مورد نظر را از لیست انتخاب کنید.

3. با کلیک کردن بر روی این گزینه تاریخ چاپ اثر را محدود می کنید.

4. با کلیک بر روی هر یک از این مربع ها می توانید جستجویتان را به مقالات یا مقالات با ارزش علمی بالا محدود کنید.

5. برای دیدن نتایج بر روی گزینه جستجو کلیک کنید.

ادامه

c.2003 - DLSU How to Use ProQuest

چگونه از منابع جستجوی ساده استفاده کنیم.

Results - Microsoft Internet Explorer

File Edit View Favorites Tools Help

Back Forward Stop Home Search Favorites History Mail Print Edit Discuss Links Cust

Address r=&FT=0&AT=... [Go](#)

ProQuest

Basic Search Advanced Search Publication Search Marked List : 1 article Language: English

Databases selected: ABI/INFORM Trade & Industry

Results

• 27 articles found for: advertising management

All sources Scholarly Journals Trade Publications

☐ Mark / Clear all on page | [View marked articles](#)

☒ 1. [Sony rolls first ads under new managements system](#)
Emma Hall. *Advertising Age* (Midwest region edition). Chicago, Ill. : Vol. 74, Jan. 27, 2003. p. 1
[Full text](#)

☐ 2. [Briefs](#)
BusinessWorld. Manila: May 21, 2003. p. 1
[Full text](#)

☐ 3. [Rising out of ashes and back into print](#)
Mark Fitzgerald. *Editor & Publisher*. New York: 2003. p. 1
[Full text](#)

Done

Start Internet Results - M... ProQuest Tuto... Microsoft Word 11:35 AM

نمایش تعداد مقالات یافت شده.

6. بر روی مربع های کناری هر یک از نتایج کلیک کنید تا مقالات علامتگذاری شوند.

سپس بر روی این گزینه کلیک کنید تا مقالات علامتگذاری شده، را ببینید.

یا بر روی عنوان نتایج کلیک کنید تا مقالات را ببینید.

c.2003 - DLSU How to Use ProQuest

منابع پروکوئست با قالبهای متفاوت نمایش داده می شود.

1. با انتخاب این گزیده ها، متن کامل، خلاصه و کتابشناسی مقالات را خواهیم دید.

به طور مثال

c.2003 - DLSU How to Use ProQuest

چگونه از منابع جستجوی ساده استفاده کنیم.

منابع پروکوئست با قالبهای متفاوت نمایش داده می شود.

2. با انتخاب این نوع گزینه ها (تصویر و متن) می توانید در کنار کتابشناسی، خلاصه و متن کامل مقاله، تصاویر، عکسها، شخصیت ها، جداول و دیگر تصاویر را ببیند.

به طور مثال

The screenshot displays a search results page from ProQuest. The browser window is titled 'Results - Microsoft Internet Explorer'. The address bar shows 'http://proquest.u...'. The search results list includes items 51 through 56. Item 53, 'A wake up call for newspapers: It's time to change', by Phil de Montmollin, is highlighted. A red box is drawn around the 'Text+Graphics' link next to the title. A red arrow points from this link to a larger view of the article. The larger view shows a portrait of Phil de Montmollin and the beginning of the article text. The taskbar at the bottom shows various open applications including Internet Explorer, ProQuest Tutorial, and Microsoft Word.

c.2003 - DLSU How to Use ProQuest

چگونه از منابع جستجوی ساده استفاده کنیم.

منابع پروکوئست با قالبهای متفاوت نمایش داده می شود.

3. با کلیک کردن بر روی این نوع ، مقالات با فرمت pdf نمایش داده می شود.



The screenshot shows a search results page in Microsoft Internet Explorer. The address bar displays a ProQuest URL. The search results list several articles. Item 53, 'A wake up call for newspapers: It's not just business as usual' by Phil de Montmollin, is highlighted. A yellow box surrounds the 'Page Image - PDF' link next to this article. A red box contains the Persian text 'به طور مثال' (for example), with a red arrow pointing from it to the highlighted link. Another red arrow points from the 'Page Image - PDF' link to a preview of the article. The preview shows the title 'A Wake Up Call for Newspapers: It's Not Just Business As Usual' and the author 'by Phil de Montmollin, President, Currow & de Montmollin, Inc.' The word 'Retailers' is also visible in a large, stylized font. The taskbar at the bottom shows the Start button and several open applications, including ProQuest Tutorial and Microsoft Word. The system clock indicates 5:23 PM on 5/22/2003.

c.2003 - DLSU How to Use ProQuest

چگونه از منابع جستجوی ساده استفاده کنیم.

وقتی که مقاله را یافتید، می توانید.

کشور را پایین بکشید تا همه مقاله را مطالعه کنید.

یا بر روی این گزینه کلیک کنید تا مقاله برایتان ایمیل شود.

با کلیک بر روی این گزینه، مقاله چاپ می شود.

جستجوی پیشرفته

Article View - Microsoft Internet Explorer

File Edit View

Print Edit Discuss Links Custr

me=PQD&TS=1064455896&clientId=47883 Go

Help

Basic Search Advanced Search Topic Guide Publication Search Marked List : 1 article Language: English

Databases selected: Multiple databases...

Article View

Print Email

Back to Results

Mark Article

Emma Hall. Advertising. Jul 7, 2002. Vol. 74, Iss. 27, pg. 7

Jump to full text

Subjects:

Classification Codes

Locations: Europe

Companies: Fallon Worldwide (NAICS: 541810), Sony Europe (NAICS: 334290, 334220, 334310)

Author(s): Emma Hall

Article types: News

Publication title: Advertising Age. (Midwest region edition). Chicago: Jul 7, 2002. Vol. 74, Iss. 27, pg. 7

9000 Short article

Start Article Vie... ProQuest Tuto... Microsoft Word

c.2003 - DLSU How to Use ProQuest

گزینه های جستجو در پروکوئست

Advanced Search - Microsoft Internet Explorer

File Edit View Favorites Tools Help

Back Forward Stop Refresh Home Search Favorites History Mail Print Edit Discuss Links Cust

Address <http://proquest.umi.com/pqdweb?RQT=403&TS=1064376577&clientId=47883> Go

ProQuest® Help

Basic Search Advanced Search Topic Guide Publication Search Marked List : 0 articles Language: English

Databases selected: Multiple databases...

Advanced Search Tools: [Search Tips](#) [Browse Topics](#)

[Search Input Field] Citation and abstract

AND [Input Field]

AND [Input Field]

[Add a row](#) | [Remove](#)

Database: Multiple databases... [Select multiple databases](#)

Date range: All dates

Limit results to: ☐ Full text articles only ☐ Scholarly journals, including peer-reviewed [About](#)

[More Search Options](#)

<http://proquest.umi.com/pqdweb?RQT=460&TS=1064380493&clientId=47883> Internet

Start August 2003 Advanced Microsoft Pow... 1:23 PM

c.2003 - DLSU How to Use ProQuest

چگونه از جستجوی پیشرفته استفاده کنیم.

The screenshot shows the ProQuest website's Advanced Search page. The interface includes a navigation bar with links like 'Basic Search', 'Advanced Search', 'Topic Guide', and 'Publication Search'. The main search area has two input fields containing 'advertising' and 'media', with a dropdown menu set to 'AND'. Below the search fields are options for 'Database' (Multiple databases...), 'Date range' (All dates), and 'Limit results to' (checkboxes for 'Full text articles only' and 'Scholarly journals, including peer-reviewed'). There are 'Search' and 'Clear' buttons. The page is annotated with five numbered boxes in Persian:

1. کلمات را اینجا وارد کنید. (Enter the words here.)
2. با انتخاب این علامت ▼ می توانید بانک اطلاعاتی مورد نظر را انتخاب کنید. (By selecting this symbol ▼ you can select the desired database.)
3. با انتخاب این علامت ▼ محدوده زمانی چاپ منابع مورد نظر را در جستجو اعمال کنید. (By selecting this symbol ▼ you can apply the desired time range of publication sources in the search.)
4. با کلیک بر روی هر یک از این مربع ها می توانید جستجویتان را به مقالات یا مقالات با ارزش علمی بالا محدود کنید. (By clicking on any of these squares you can limit your search to articles or highly scientific articles.)
5. بر روی گزینه جستجو کلیک کنید تا نتایج جستجو را مشاهده کنید. (Click on the search option to view the search results.)

Additional annotations include:

- استفاده از گزینه های متغیر AND, OR, and NOT (Use of variable options AND, OR, and NOT)

چگونه از جستجوی پیشرفته استفاده کنیم.

browse the subject directory.'. At the bottom of the page, there is a copyright notice: 'Copyright © 2003 ProQuest Information and Learning Company. All rights reserved. [Terms and Conditions](#)' and a link for 'Text-only interface'. A green text box with white Persian text is overlaid on the bottom right of the browser window, with an arrow pointing to the 'Topic Guide' button. The Windows taskbar at the bottom shows the Start button, several application icons, and the system clock at 5:42 PM."/>

Topic Guide - Microsoft Internet Explorer

File Edit View Favorites Tools Help

Back Forward Stop Refresh Home Search Favorites History Mail Print Edit Discuss Links Custr

Address <http://proquest.umi.com/pqdweb?RQT=460&TS=1064395613&clientId=47883> Go

ProQuest® Help

Basic Search Advanced Search **Topic Guide** Publication Search Marked List : 0 articles Language: English

Databases selected: Multiple databases.

Topic Guide

Find Term

Lookup a ProQuest topic by entering a term above -OR- [browse the subject directory.](#)

Copyright © 2003 ProQuest Information and Learning Company. All rights reserved. [Terms and Conditions](#)

[Text-only interface](#)

برای استفاده از دسته بندی رشته ها،
بر روی این گزینه کلیک کنید.

Done Internet

Start August 2003 ... Microsoft Pow... Topic Guid... 5:42 PM

c.2003 - DLSU How to Use ProQuest

چگونگی استفاده از راهنمای موضوعات

1. کلمات یا جمله مورد نظر را وارد کنید.

2. بر روی این گزینه کلیک کنید تا جستجو صورت گیرد.

advertising management

Find Term

Lookup a ProQuest topic by entering a term above -OR- [browse the subject directory](#).

Copyright © 2003 ProQuest Information and Learning Company. All rights reserved. [Terms and Conditions](#)

[Text-only interface](#)

From: ProQuest COMPANY

گام سوم

c.2003 - DLSU How to Use ProQuest

چگونه از منابع قسمت راهنمای موضوعات

Topic Guide - Microsoft Internet Explorer

File Edit View Favorites Tools Help

Back Forward Stop Refresh Home Search Favorites History Mail Print Edit Discuss

Address <http://proquest.umi.com/pqdweb?RQT=460&SQ=advertising+mangement&x=55&y=5> Go

ProQuest® Help

Basic Search Advanced Search Topic Guide Publication Search Marked List : 0 articles Language: English

Databases selected: Multiple databases...

Topic Guide

advertising mangement

0-9 A B C D E F G H I J K L M N O P Q R S T U V W X Y Z

All topics Subjects Companies People Locations

Advertising media (subject)
[View articles](#)
[Narrow by related topic](#)

Advertising pages (subject)
[View articles](#)
[Narrow by related topic](#)

Advertising rates (subject)
[View articles](#)
[Narrow by related topic](#)

Done Internet

Start August 2003 ... Microsoft Pow... Topic Guid...

3. بر روی گزینه مشاهده
یا محدود کلیک کنید
تا نتایج را مشاهده
کنید

یا

c.2003 - DLSU How to Use ProQuest

چگونه از منابع قسمت راهنمای موضوعات

1. بر روی طبقه بندی موضوعی کلیک کنید.

مرحله دوم

c.2003 - DLSU How to Use ProQuest

چگونه از منابع قسمت راهنمای موضوعات

2. بر روی موضوع مورد نظر کلیک کنید تا شاخه های آن را مشاهده کنید.

Business and Industry

Arts & Humanities
Business and Industry
Computers & Internet
Economics & Trade
Education
Environment
Health
Lifestyles & Culture
Politics, Government & Law
Science & Mathematics

c.2003 - DLSU How to Use ProQuest

چگونه از منابع قسمت راهنمای موضوعات

Topic Guide - Microsoft Internet Explorer

File Edit View Favorites Tools Help

Back Forward Stop Refresh Home Search Favorites History Mail Print Edit Discuss

Address <http://proquest.umi.com/pqdweb?RQT=551&ttTreelid=ABI-PA&ttNodelid=7214647&TS=1064476452&clientid=47883> Go

ProQuest® Help

Basic Search Advanced Search Topic Guide Publication Search Marked List : 1 article Language: English

Databases selected: Multiple databases...

Topic Guide

Find Term

Lookup a ProQuest topic by entering a term above -OR- Move

Arts & Humanities

Accounting & taxation

Financial management

Human resource management

Industries

Management

Marketing

Operations management

Computers & Internet

2. بر روی موضوعات مرتبط کلیک کنید.

http://proquest.umi.com/pqdweb?RQT=551&ttTreelid=ABI-PA&ttNodelid=7214647&TS=1064477433&clientid=47883

Internet

Start Topic Guid... ProQuest Tuto... Microsoft Word 4:18 PM

c.2003 - DLSU How to Use ProQuest

چگونه از منابع قسمت راهنمای موضوعات

Topic Guide - Microsoft Internet Explorer

File Edit View Favorites Tools Help

Back Forward Stop Refresh Home Search Favorites History Mail Print Edit Discuss Links Custr

Address <http://proquest.umi.com/pqdweb?RQT=551&ttTreelid=ABI-PA&ttNodeid=7216612&TS=1064477433&clientid=47883> Go

Basic Search Advanced Search **Topic Guide** Publication Search Marked List : 1 article Language: English

Databases selected: Multiple databases...

Topic Guide

Find Term

Lookup a ProQuest topic by entering a term above -OR- browse the subject directory. [Hide subjects](#)

[Arts & Humanities](#)

[Accounting & taxation](#)

[Financial management](#)

[Human resource management](#)

[Industries](#)

[Management](#)

[Advertising](#)

[Distribution](#)

[Marketing & customer service](#)

[Product management](#)

3. بر روی موضوعات مرتبط کلیک کنید.

Start Internet 4:41 PM

c.2003 - DLSU How to Use ProQuest

چگونه از منابع قسمت راهنمای موضوعات

Topic Guide - Microsoft Internet Explorer

File Edit View Favorites Tools Help

Back Forward Stop Refresh Home Search Favorites History Mail Print Edit Discuss

Address <http://proquest.umi.com/pqdweb?RQT=551&ttreelid=ABI-PA&ttNodelid=7216627&TS=1064476761&clientid=47883> Go

ProQuest® Help

Basic Search Advanced Search **Topic Guide** Publication Search Marked List : 1 article Language: English

[Accounting & taxation](#)
[Financial management](#)
[Human resource management](#)
[Industries](#)
[Management](#)

[Advertisements](#)
[Advertising media](#)
[Advertising strategy](#)
 Account reviews [View articles](#)
 Advertising accounts [View articles](#)
 Advertising agencies [View articles](#)
 Advertising campaigns [View articles](#)
 Advertising rates [View articles](#)
 Advertising revenue [View articles](#)
 Direct mail campaigns [View articles](#)
 False advertising [View articles](#)
 Media planning & buying [View articles](#)

3. بر روی گزینه مشاهده مقاله کلیک کنید.

Done Internet

Start Topic Guid... ProQuest Tuto... Microsoft Word

c.2003 - DLSU How to Use ProQuest

Next

گزینه های جستجوی پیشرفته

ProQuest®

Basic Search Advanced Search Topic Guide **Publication Search** Marked List : 0 articles Language: English

Databases selected: Multiple databases...

Publication Search

Tools: [Search Tips](#)

[Show all publications](#)

[A](#) [B](#) [C](#) [D](#) [E](#) [F](#) [G](#) [H](#) [I](#) [J](#) [K](#) [L](#) [M](#) [N](#) [O](#) [P](#) [Q](#) [R](#) [S](#) [T](#) [U](#) [V](#) [W](#) [X](#) [Y](#) [Z](#)

Copyright © 2003 ProQuest Information & Learning

برای جستجو در منشورات بر روی این گزینه کلیک کنید.

Start Internet

Publication Search ... ProQuest Tutorial 4:43 PM

c.2003 - DLSU How to Use ProQuest

چگونه در منشورات جستجو کنیم.

The screenshot shows the ProQuest Publication Search interface in a Microsoft Internet Explorer browser window. The browser's address bar shows 'http://'. The page has a navigation bar with links for 'Basic Search', 'Advanced Search', 'Topic Guide', and 'Publication Search'. Below this, it says 'Databases selected: Multiple databases...'. The main search area has a text input field containing 'Business Week', a 'Search' button, and a 'Clear' button. Below the search field is a link 'Show all publications' and a row of alphabetical links from 'A' to 'Z'. At the bottom of the page, there is a copyright notice: 'Copyright © 2003 ProQuest Information and Learning Company. All rights reserved. Terms and Conditions' and a link for 'Text-only interface'. The Windows taskbar at the bottom shows the 'Start' button, several icons, and the system clock displaying '4:43 PM'.

1. عنوان مجله یا روزنامه را وارد می کنیم.

2. بر روی گزینه جستجو کلیک می کنیم تا نتایج جستجو را مشاهده کنیم.

یا از طریق حروف الفبایی به جستجو می پردازیم. بر یکی از حروف یا همه منشورات کلیک می کنیم تا منشوراتی که با آن حرف شروع می شوند نمایش داده شوند.

یا با کلیک بر روی لینک نمایش منشورات، تمام منشورات پروکوئست را مشاهده می کنیم.

c.2003 - DLSU How to Use ProQuest

چگونه در منشورات جستجو کنیم.

The screenshot shows the ProQuest website interface. At the top, there is a navigation bar with links like File, Edit, View, Favorites, Tools, and Help. Below this is a search bar with the text 'Business Week' entered. A red box highlights the search results, and a red arrow points to the 'Business Week; New York' link. A hand cursor icon is shown over the link. The search results show '1-2 of 2' items. The first item is 'Business Week; New York' with a full text date range of '1996 - current'. The second item is 'Phillips Business Information's PCS Week; Potomac' with a full text date range of '1995 - 1999'. At the bottom of the page, there is a copyright notice: 'Copyright © 2003 ProQuest Information and Learning Company. All rights reserved. Terms and Conditions'. The ProQuest logo is also visible at the bottom.

c.2003 - DLSU How to Use ProQuest

بعد

چگونه در منشورات جستجو کنیم.

The screenshot shows the ProQuest website interface. The browser window has a menu bar (File, Edit, View, Favorites, Tools, Help) and a toolbar with navigation buttons (Back, Forward, Stop, Refresh, Home, Search, Favorites). The address bar shows a URL from umi.com. The ProQuest logo is at the top, followed by navigation tabs: Basic Search, Advanced Search, Topic Guide, and Publication Search. Below these are links for 'Databases selected: Multiple databases...', 'Business Week; New York', and 'Full text coverage: Mar 18, 1996 (Issue 3467) - current'. There are three tabs: 'Browse Issues', 'Search Within Publication', and 'Publication Information'. The 'Search Within Publication' tab is active, showing a 'Date range' section with 'From: Any month' and 'To: Any month' dropdowns, and 'Search' and 'Clear' buttons. Below this, it shows '1-390 of 2245' results with a list of dates and issue numbers. Three yellow callout boxes with Persian text provide instructions: 1. Top right: 'با انتخاب این علامت ▼ می توانید محدوده زمانی خاص را مشخص کنید تا به ماه سالی که می خواهید محدود شود.' (By selecting this symbol ▼ you can specify a specific time period down to the month of a year you want to limit to). 2. Middle right: 'با کلیک کردن بر روی گزینه، نتایج جستجو را مشاهده می کنیم.' (By clicking on the option, we view the search results). 3. Bottom center: 'با کلیک بر روی این گزینه می توانیم مقاله یا موضوعی را در منشورات جستجو کنیم.' (By clicking on this option we can search for an article or topic in the publications).

با انتخاب این علامت ▼ می توانید محدوده زمانی خاص را مشخص کنید تا به ماه سالی که می خواهید محدود شود.

با کلیک کردن بر روی گزینه، نتایج جستجو را مشاهده می کنیم.

با کلیک بر روی این گزینه می توانیم مقاله یا موضوعی را در منشورات جستجو کنیم.

c.2003 - DLSU How to Use ProQuest

اکنون بر روی آدرس اصلی
پروکوئست کلیک کنید.

<http://www.umi.com/pqdauto>

My Research

- [Create your bibliography](#) to email, print, or download.
- [Email marked documents](#) with a bibliography
- [Export citations](#) into EndNote, ProCite, RefWorks or Reference Manager.
- [Create a web page](#) with links to your articles, searches, and publications.

« [Back to Results](#)



با انتخاب هر گزینه می توان کتابشناسی آنها را از راههای متنوع به دست آورد.

Marked Documents

☒ [Mark / Clear all](#) | [Delete unmarked items](#)



☒ 1. [Pelosi was right to stall Colombia trade deal](#)

Anonymous. San Francisco Chronicle. San Francisco, Calif.: Apr 14, 2008. p. B.4

 [Abstract](#) |  [Full text](#)

☒ 2. [Why Colombia deserves U.S. help](#)

Nancy Birdsall, Susan Segal. The Christian Science Monitor. Boston, Mass.: Apr 14, 2008. p. 1

 [Abstract](#) |  [Full text](#)

* The maximum number of documents you can save is 50.

لیست موارد انتخاب شده در این قسمت به نمایش در می آیند.

کلماتی که قبلاً برای جستجو در نوار جستجو وارد نموده اید، در اینجا فهرست می شود که امکان ایجاد سیستم آگاهی رسانی را فراهم می کند.

Recent Searches

1. [trade](#)

Database: ProQuest Newspapers

Look for terms in: Citation and abstract

Publication type: All publication types

[Set Up Alert](#) 

2215689 results as of April 14, 2008

2. [Islam](#)

Database: ProQuest Newspapers

Look for terms in: Citation and abstract

Publication type: All publication types

[Set Up Alert](#) 

جستجوی در مشورات که قبلاً صورت گرفته نیز در اینجا به نمایش در می آیند.

Visited Publications

1. [Religion News Service; Washington](#)

[Marked Documents](#) | [Recent Searches](#)